

# 教習Me

～アプリをインストールして思い出を作ろう～

※スマートフォンまたはタブレット端末のみ対応

# インストール方法

QRコードを読み取る  
OR

Androidの方はGoogle Playで**教習me**と検索  
iPhoneの方はApp Storeで**教習me**と検索



App Store  
からダウンロード



Google Play  
で手に入れよう



A large red speech bubble with a white border and a small tail pointing downwards, containing white Japanese text. The background features faint, light gray curved lines and a dashed line.

インストール後の設定  
教習生登録について

右側の教習生の  
登録をクリック

au

14:50

79%



教習Me

以下より教習所を選んでください

教習生No

パスワード

ログイン

IDまたはパスワードを忘れた方は[こちら](#)

ゲストの登録

教習生の登録



必要事項を入力

※電話番号はご入校時に申込用紙にご記入頂いた番号になります。  
携帯の番号で登録できない場合はご自宅の番号などをお試ください。

圏外 17:06 54%

教習生登録

教習生番号  
例:123456

教習所名 マジオドライバースクール多摩校  
以下より教習所を選んでください

生年月日 2000年11月2日の場合  
例:20001102 or 右をタップして選択

電話番号  
例:09012345678

[プライバシーポリシーはこちら](#)

☐ プライバシーポリシーに同意する

☒ 確認

必要事項を入力

圏外 17:07 55%

## 教習生登録

アプリ上で表示するニックネームを登録してください。  
他の方から見られても問題がないお名前を登録してください。

ニックネーム **アプリで表示される名前** ?




職業  
-- 以下から選択してください --

メールアドレス  
メールアドレス

メールアドレス(確認用)  
メールアドレス(確認用)

学校名/勤務先名  
**こちらは学生の方は必須**

あなたと一緒に成長するキャラクターを選択してください。  
一度選択したキャラクターは変更できません。

☒ 確認

例:  
〇〇高校  
〇〇大学

# 教習生登録



## 教習生登録

アプリ上で表示するニックネームを登録してください。  
他の方から見られても問題がないお名前を登録してください。

アプリで表示される名前

職業

-- 以下から選択してください --

学校名/勤務先名

学生の方は必須

あなたと一緒に成長するキャラクターを選択してください。  
一度選択したキャラクターは変更できません。



☒ 確認

例：  
〇〇高校  
〇〇大学

# 教習生登録



## 教習生登録

アプリ上で表示するニックネームを登録してください。  
他の方から見られても問題がないお名前を登録してください。

ナム



職業

その他



ナム さん

**このキャラクターにしますか？**

一度選択したキャラクターは変更できません。

キャンセル

OK





友だち追加をクリック

圏外

17:10

58%



## 教習生登録

アプリ上で表示するニックネームを登録してください。  
他の方から見られても問題がないお名前を登録してください。

きむら



職業

登録ありがとうございます！  
これから卒業まで全力でサポートします！  
LINEアカウントのお友達登録がまだの方は  
ぜひ登録をお願いします。



ホームに戻る

あなたと一緒に成長するキャラクターを選択してください。  
一度選択したキャラクターは変更できません。



# 教習生登録

当校からのお知らせが届く  
よう許可してください。

## パスワードの変更

パスワード設定ルール

使用可能文字：半角英数

使用可能記号：\_ -

文字数：8文字以上20文字以下

新しいパスワード

新しいパスワード

“教習Me”は通知を送信します。  
よろしいですか？

通知方法は、テキスト、サウンド、アイコン  
バッジが利用できる可能性があります。  
通知方法は“設定”で設定できます。

許可しない

許可

# ログイン方法

※初期パスワードは生年月日になります。  
西暦でご入力ください。

au 14:50 79%



教習Me

マジオドライバースクール多摩校  
以下より教習所を選んでください

例:123456

生年月日(例:19990702)

ログイン

IDまたはパスワードを忘れた方は [こちら](#)

ゲストの登録

教習生の登録

# 注意!!

変更したパスワードはメモや  
スクリーンショットを取るなどして  
絶対に忘れないようにしてください。

## パスワードの変更

セキュリティの関係上パスワードをお忘れになった場合、当校では  
わかりかねます。

万が一お忘れになった場合は当校までお問い合わせください。

アプリ開発業者に当校から初期設定の依頼を致しますが、処理に  
お時間をいただきます。

### パスワードの変更

パスワード設定ルール

使用可能文字：半角英数

使用可能記号：\_ -

文字数：8文字以上20文字以下

例: magio3101



例: magio3101



パスワードを変更する






予定提出方法

6月になっているかをご確認の上提出をタップしてください。

来ることができない日時をタップし、  
×をつけて最後に  
提出をタップ

 予定入力

教習に来ることのできない日時をタップして  
×をつけて提出してください。

< 12月 未提出 >

リセット	1	2	3	4	5	6	7
	日	月	火	水	木	金	土
切替	一括	一括	一括	一括	一括	一括	一括
08:00 ~ 08:50 一括							
09:00 ~ 09:50 一括							
10:00 ~ 10:50 一括							
11:00 ~ 11:50 一括							
12:40 ~ 13:30 一括							
13:40 ~ 14:30 一括							
14:40 ~ 15:30 一括							
15:40 ~ 16:30 一括							
16:40 ~ 17:30 一括							
17:40 ~ 18:30 一括							
18:40 ~ 19:30 一括							

提出



予定入力

教習に来ることのできない日時をタップして  
xをつけて提出してください。

必ず「提出」ボタンを  
タップして下さい！！

17:30

17:40  
～  
18:30 一括

18:40  
～  
19:30 一括

提出

A large red speech bubble with a white outline, pointing downwards. It contains white Japanese text. The background features faint, light gray curved lines and a dashed line.

# カレンダーの見方 (技能教習の予定)





ホーム



急ブレーキってしていいのかな？

## カレンダーの見方



カレンダー



予定入力



お友達紹介



教習実績



検定実績



Q&A

予定をご提出いただいた後に反映されます。  
予約をこちらでお組みした後にお客様のアプリに反映されるため数日  
お時間をいただきますのでご了承ください。

## カレンダーの見方

※学科はカレンダーに反映されませんのでご注意ください

2019/12/1(日)

×

教習予約

16:40  
～  
17:30

MT路上

キャンセル申込

17:40  
～  
18:30

MT路上

キャンセル申込

学科予約

9:00  
～  
9:50

学科 12

10:00  
～  
10:50

学科 13

11:00  
～  
11:50

学科 14

18:40  
～  
19:30

学科 20

れませんのでご注意ください